

Bildverwaltung

- > [Allgemeine Beschreibung](#)
- > [Wie öffne ich die Funktion?](#)

TUTORIAL

Gültig für

| GridVis-Editionen | | Software-Plattform | |
|---|---|---|---|
|  |  |  |  |

Allgemeine Beschreibung

Mit der Funktion **Bildverwaltung** bietet die Webvisualisierung **GridVis-Web** die Möglichkeit Bilder zu verwalten und zu archivieren. Mit der **Bildverwaltung**

- laden Sie eigene Bilder in das System (unterstützte Bildformate: **PNG, JPG, GIF, SVG**).
- verwalten und archivieren Sie Bilder für Dashboards, Templates oder Widgets (Funktionen).
- organisieren Sie eine integrierte Icon-Bibliothek.

Wie öffne ich die Funktion?




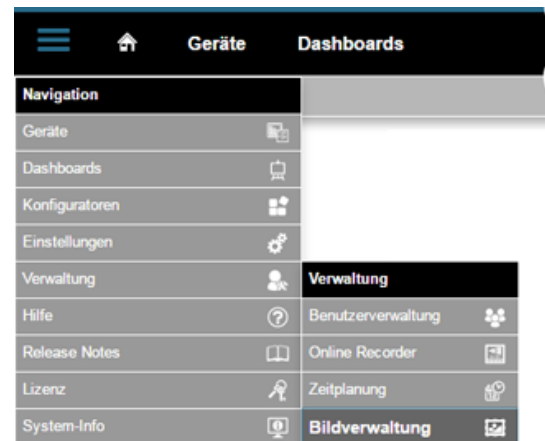
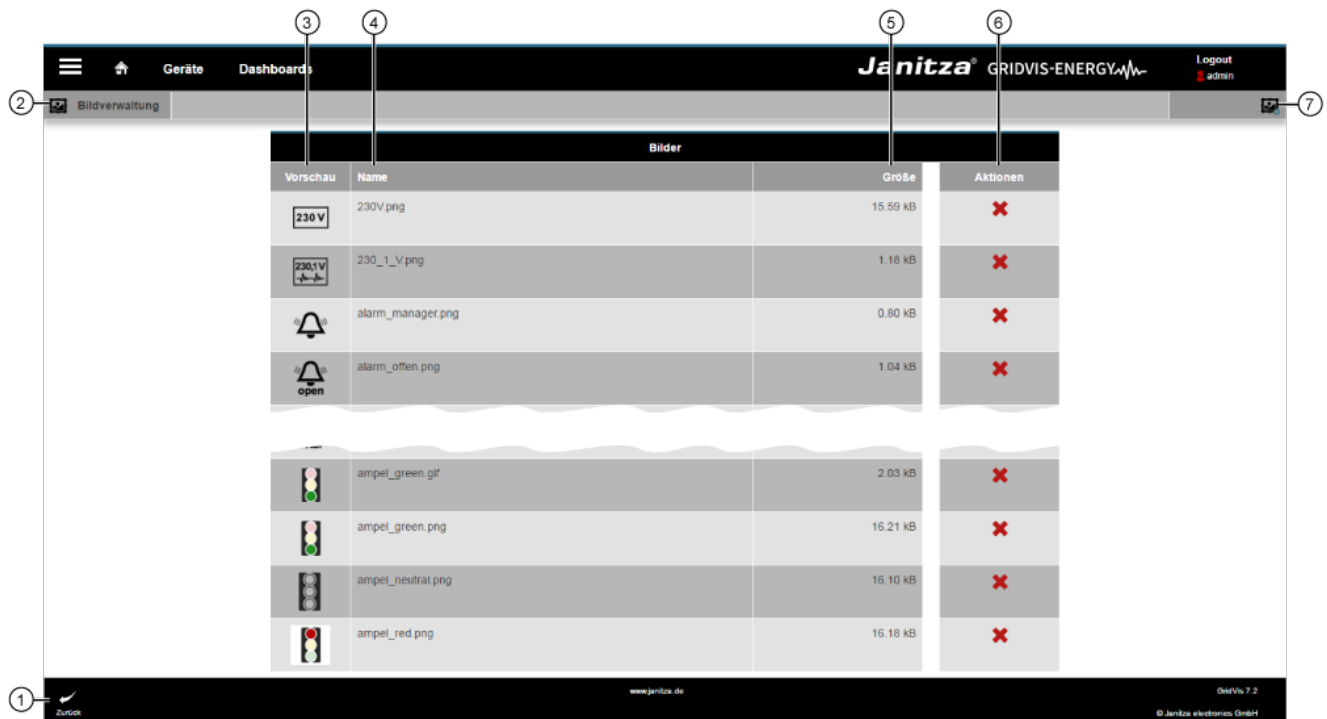
1. Klicken Sie in der Navigationsleiste auf die Schaltfläche **Navigation** .
2. Die Funktion **Bildverwaltung**  erreichen Sie im Ausklapp-Menü unter **Verwaltung** .

Abb.: Ausklappmenü Verwaltung > Bildverwaltung



Übersichtsfenster der Funktion Bildverwaltung

Abb. Funktion Bildverwaltung (Übersichtsfenster):



| Pos. | Icon | Kurztext | Beschreibung |
|------|------|---|--|
| 1 | | Schaltfläche Zurück | <ul style="list-style-type: none"> Ein Klick führt zum vorherigen Fenster. |
| 2 | | Funktion Bildverwaltung > Fenster Übersicht | <ul style="list-style-type: none"> Sie befinden sich im Fenster Bildverwaltung. |
| 3 | | Spalte Vorschau | <ul style="list-style-type: none"> Vorschau des hochgeladenen Bildes. |
| 4 | | Spalte Name | <ul style="list-style-type: none"> Dateiname des Bildes |
| 5 | | Spalte Größe | <ul style="list-style-type: none"> Dateigröße des Bildes |
| 6 | | Bereich Aktionen > Schaltfläche Löschen | <ul style="list-style-type: none"> Löscht das Bild aus der Bildverwaltung. |
| 7 | | Schaltfläche Bild hinzufügen | <p>Öffnet Ihr Ordnerverzeichnis zum Hinzufügen eines neuen Bildes/einer neuen Grafik in die Bildverwaltung. Unterstützte Bild-/Grafikformate:</p> <ul style="list-style-type: none"> PNG (Portable Network Graphics) - Grafikformat für Rastergrafiken mit verlustfreier Datenkompression. JPG (Joint Photographic Experts Group) - Grafikformat für komprimierte Bilddaten (verlustbehaftet). GIF (Graphics Interchange Format) - Grafik-Austauschformat zur Komprimierung von Bildern. SVG (Scalable Vector Graphics) - XML-basiertes Datenformat für zweidimensionale Vektorgrafiken. |