





# Daten-Import (DI)

Gültig für

GridVis-Edition		Software-Plattform	
			

TUTORIAL

- Daten-Import (DI) - Beschreibung
- Neuen Daten-Import (DI) erstellen
- Daten-Import (DI) - Übersichtsfenster
  - Daten-Import (DI) - Konfiguration
  - Daten-Import (DI) - Gerät löschen
  - Daten-Import (DI) Editieren
    - 1. Beispiel CSV-Import (Stückzahlen)
    - 2. Beispiel CSV-Import (Energiedaten)
- Daten aus MSCONS-Dateien importieren

